









Principais países produtores

PRODUÇÃO MUNDIAL DE COBRE DE MINA












Cifras em milhares de toneladas de cobre, ano 2004

País		milhares ton/ano	%
Chile		5.375	36
Estados Unidos		1.235	8
Peru		975	7
Austrália		960	6
Indonésia		875	6
China		715	5
Rússia		658	4
Outros		4.197	28
Total		14.990	

Fonte: Bloombury Minerals Economics Ltd.

PRODUÇÃO MUNDIAL DE COBRE REFINADO

Cifras em milhares de toneladas de cobre, ano 2004

País		milhares ton/ano	%
Chile		2.930	17
China		2.850	16
Japão		1.475	8
Estados Unidos		1.370	8
Rússia		990	6
Alemanha		695	4
Polónia		560	3
Coréia do Sul		555	3
Índia		552	3
Zâmbia		520	3
Outros		5.018	29
Total		17.515	

Fonte: Bloombury Minerals Economics Ltd.